




# 駿台中学部・高校部 ライブ配信 視聴マニュアル





# ～事前準備～



## 【必要な機器】

- パソコン・タブレット・スマートフォンいずれも使用可

※タブレット・スマートフォンは「画面縦向きロック」を解除し

横向きで見ると見やすい。

- ヘッドフォン、イヤフォン（推奨）

※聞こえやすい音量に調節しておく。

- カメラ機能は不要。

- マイク機能は不要。





## ～事前準備（パソコン）～

### 【「Zoom」のインストール】

zoom.us のダウンロードセンターにアクセスする。

<https://zoom.us/download>

- ①ミーティング用Zoomクライアントでダウンロードをクリック。
- ②ダウンロードされた「Zoominstaller.exe」をクリック。





## ～事前準備（パソコン）～

③「ミーティングに参加」ボタンをクリック。

「時間割」を確認する。

以下を確認。

- 1、自分の学年と受講科目
- 2、メールでお送りした教室 I D  
(=ミーティングID)





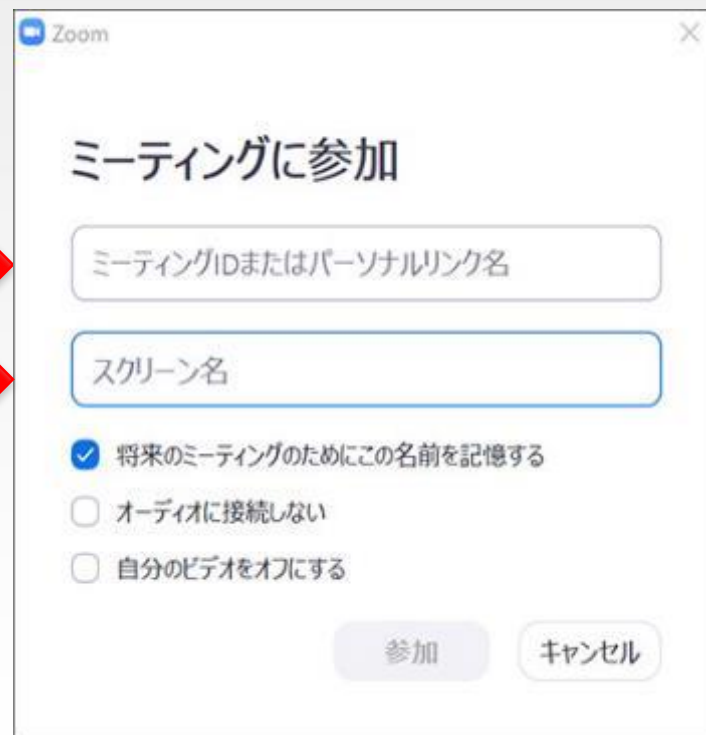
## ～事前準備（パソコン）～

④各校舎からのメールでお送りした

「**教室ID（＝ミーティングID）**」を入力。

⑤**フルネームを漢字で**入力。

（ローマ字やあだ名の表記は不可。）



Zoom

### ミーティングに参加

ミーティングIDまたはパーソナルリンク名

スクリーン名

☒ 将来のミーティングのためにこの名前を記憶する

☐ オーディオに接続しない

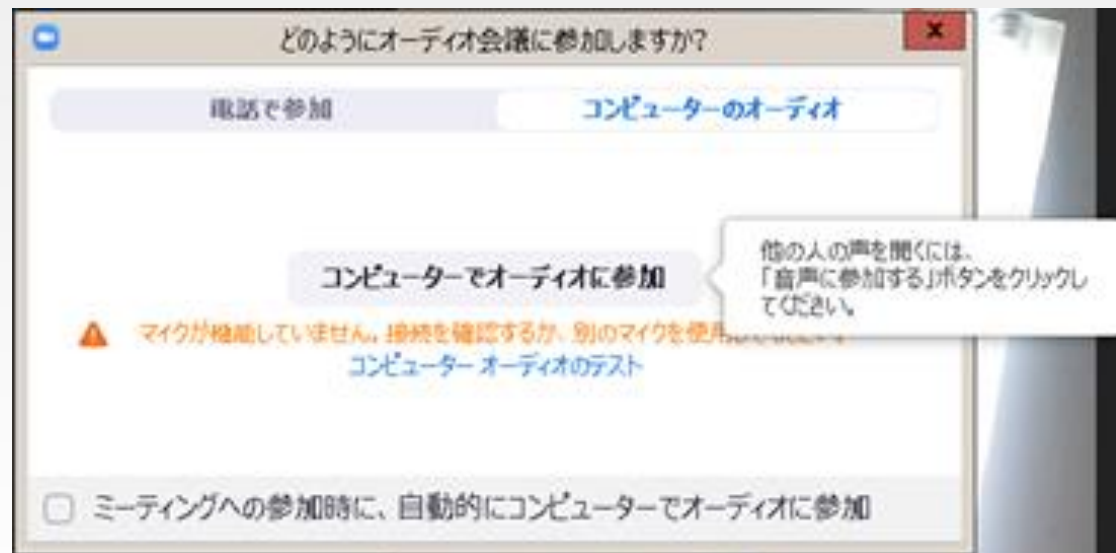
☐ 自分のビデオをオフにする

参加 キャンセル



## ～事前準備（パソコン）～

⑥コンピューターでオーディオに参加を押す。





# ～授業中の操作（パソコン）～

## 【パソコンの画面】

### 【画面上部のメニュー】



- ①「スピーカービュー」：話をしている人の顔を、画面上に自動的に大きく映す見え方です。  
「ギャラリービュー」：参加者全員の顔を、画面上に均等に分割して映す見え方です。
- ②「全画面表示」



「ミュート」・・・授業時は、**ミュートに設定**



「ビデオの停止」・・・授業時は、**自分のカメラの映像を切る状態に設定**



「ミーティングを退出」・・・授業終了後、退出してください。

**※上記以外の機能は使用しないでください。**



## ～事前準備（タブレット・スマートフォン）～

### 【「Zoom」のインストール】

#### ① Zoomアプリを入手。

iPadやiPhone→App Store

Android→playストア

#### ② 「Zoom Cloud Meetings」を入手またはインストール。







## ～事前準備（タブレット・スマートフォン）～

③「ミーティングに参加」ボタンをクリック。

④校舎からお送りした

教室ID（＝ミーティングID）

とパスコードを入力。

⑤お子様のフルネームを入力。

（ローマ字やあだ名の表記は  
不可。）

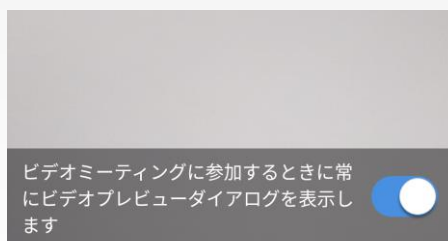




## ～事前準備（タブレット・スマートフォン）～

⑥

画面下に以下のよう  
にでてくるので、  
ビデオなしで参加  
を押す



ビデオ付きで参加

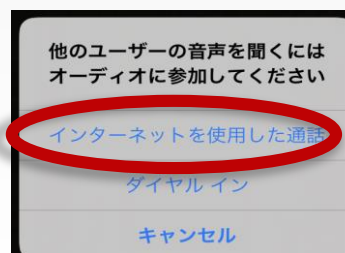
ビデオなしで参加

⑦

画面下を触るか、画面をダブル  
クリックすると以下のよう  
にでてくるので、デバイスオー  
ディオを介して通話かインター  
ネットを使用した通話を押す



アンドロイドの場合



iPhoneの場合

⑧

この時点ですでに  
配信画像が見えて  
いるが、以下のよ  
うにミュート解除  
とビデオの開始に  
斜線が入っている  
か確認。





# ～授業中の操作（タブレット・スマートフォン）～

## 【タブレット・スマートフォンの画面】



「退出」・・・授業終了後、退出してください。



「ミュート」・・・授業時は、**ミュートに設定**



「ビデオの停止」・・・授業時は、**自分のカメラの映像を切る状態に設定**

※上記以外の機能は使用しないでください。



## ～最後に～

### 【受講に向けての確認事項】

- 授業前にテキストやノートを用意しておくこと。
- 表示名は、必ず自分の名前を漢字フルネームで入力すること。
- ルームに入れたら、受講の準備をして待つておくこと。
- 授業中は、許可されている操作ボタンのみ利用すること。  
その他の操作ボタンには、触れないこと。
- 原則、自分のマイク音声はミュート、カメラ映像はOFFにすること。

質問は駿台中学部・高校部の各校舎にご連絡ください。